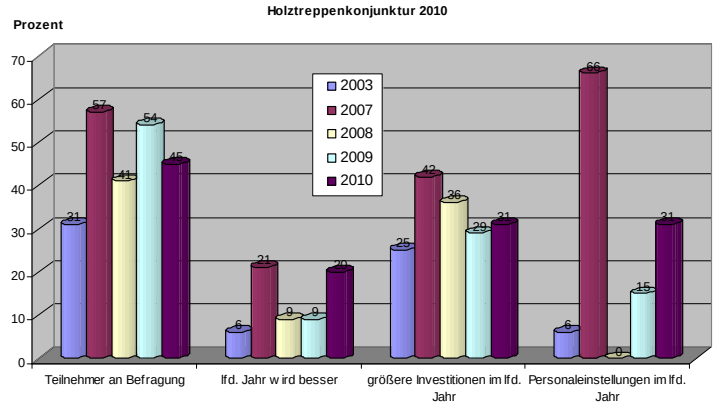
Holztreppenkonjunktur 2010
Prozent
70
60
50
40
30
20
10
0
2003
2007
2008
2009
2010
31
57
41
54
45
6
21
9
9
21
25
43
36
29
31
6
66
0
15
21
Teilnehmer an Befragung
lfd. Jahr wird besser
größere Investitionen im lfd. Jahr
Personaleinstellungen im lfd. Jahr

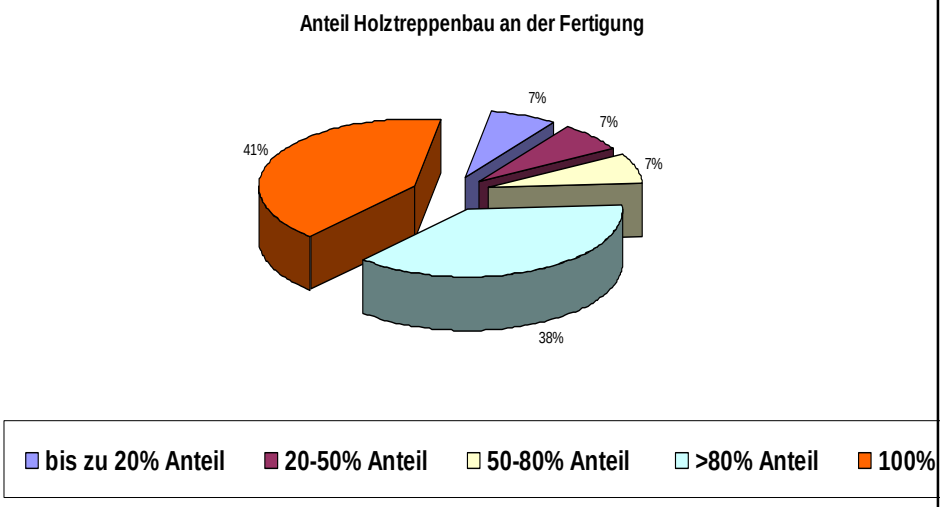
Anteil Holztreppenbau an der Fertigung
7%
7%
7%
41%
38%
bis zu 20% Anteil
20-50% Anteil
50-80% Anteil
>80% Anteil
100%

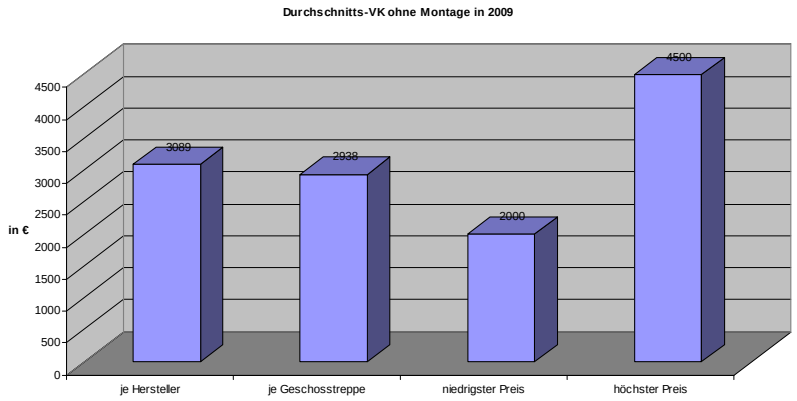
Durchschnitts-VK ohne Montage in 2009
in €
4500
4000
3500
3000
2500
2000
1500
1000
500
0
3089
2938
2000
4500
je Hersteller
je Geschosstreppe
niedrigster Preis
höchster Preis

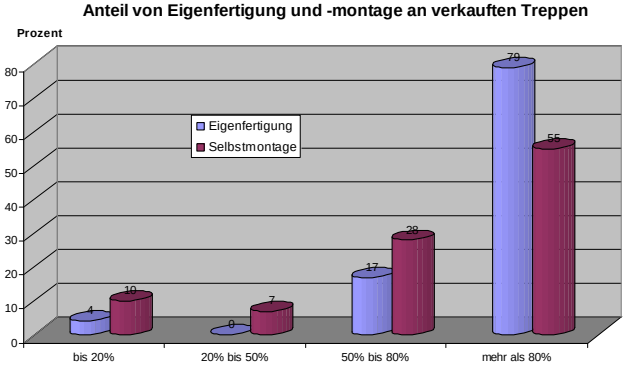
Anteil von Eigenfertigung und -montage an verkauften Treppen
Prozent
80
70
60
50
40
30
20
10
0
Eigenfertigung
Selbstmontage
4
10
0
7
17
28
79
55
bis 20%
20% bis 50%
50% bis 80%
mehr als 80%